



**UNIVERSITÀ GIUSTINO FORTUNATO**

D.M. 13 aprile 2006 - G.U. n° 104 del 6/05/2006 - TELEMATICA

# Database 'RESETTLE'

## aRchivio E geStione dEi prodoTTi deLla ricErca

### Breve guida a cura della Commissione Ricerca dell'Università G. Fortunato

Prof.ssa Ida D'AMBROSIO (Delegato del Rettore alla Ricerca) – Responsabile del Riesame

Prof.ssa Sara BOTTIROLI - Referente Ricerca scientifica per il CdS L-24

Prof. Fabrizio CORONA – Referente Ricerca scientifica per il CdS LMG/01

Prof.ssa Silvia DE MARCO – Referente Ricerca scientifica per il CdS L-14

Prof. Luca GRECO – Referente Ricerca scientifica per il CdS LM-77

Prof. Emiliano MARCHISIO – Referente Ricerca scientifica per il CdS LMG/01

Prof. Felice PETRUZZELLA – Referente Ricerca scientifica per il CdS L-8

Prof. Giovanni SPINELLI – Referente Ricerca scientifica per il CdS L-28



**UNIVERSITÀ GIUSTINO FORTUNATO**  
D.M. 18 aprile 2006 - G.U. n° 104 del 6/05/2006 - TELEMATICA



## **RESETTLE: cos'è?**

**RESETTLE** è la piattaforma d'Ateneo per l'archiviazione, la gestione e l'analisi di tutti i prodotti scientifici conferiti annualmente dai diversi Docenti, accessibile al seguente link:



UNIVERSITÀ GIUSTINO FORTUNATO  
D.M. 18 aprile 2006 - G.U. n° 104 del 6/05/2006 - TELEMATICA

<https://unifortunato.eu/ricerca/login.php>

## RESETTLE: cos'è?

Il nuovo **RESETTLE** è un Sistema Informativo Statistico adottato come repository unico d'Ateneo per la l'archiviazione e la consultazione delle seguenti

informazioni:

➤ Prodotti Scientifici della Ricerca così suddivisi:

- **Contributo in Rivista;**
- **Contributo in Volume;**
- **Libro;**
- **Contributo in Atti;**

### Contributo in Rivista

I	Articolo in rivista	0
II	Recensione in rivista	0
III	Scheda bibliografica	0
IV	Nota e sentenza	0
V	Abstract in rivista	0
VI	Traduzione in rivista	0

### Contributo in Volume

I	Capitolo e Saggio	0
II	Prefazione/Postfazione	0
III	Breve introduzione	0
IV	Voce (in dizionario o enciclopedia)	0
V	Traduzione in volume	0
VI	Recensione in volume	0
VII	Scheda di catalogo, repertorio o corpus	0

### Libro

I	Monografia o trattato scientifico	0
II	Concordanza	0
III	Indice	0
IV	Bibliografia	0
V	Edizione critica di testo	0
VI	Pubblicazione di fonti inedite	0
VII	Commento scientifico	0
VIII	Traduzione di libro	0

### Contributo in Atti

I	Contributo in Atti di convegno	0
II	Abstract in Atti di convegno	0
III	Poster	0

### Altra Tipologia

I	Brevetto	0
II	Curatela	0
III	Composizione	0
IV	Disegno	0
V	Progetto architettonico	0
VI	Design	0
VII	Performance	0
VIII	Esposizione	0
IX	Mostra	0
X	Manifesto	0
XI	Prototipo d'arte e relativi progetti	0
XII	Cartografia	0
XIII	Banca dati	0
XIV	Software	0
XV	Altro	0



UNIVERSITÀ GIUSTINO FORTUNATO  
D.M. 18 aprile 2006 - G.U. n° 104 del 6/05/2006 - TELEMATICA

## ▪ Altra Tipologia.

### Carattere generale del database **RESETTLE** per i prodotti della ricerca.

Il database **RESETTLE** consente di repertoriare e gestire la produzione scientifica svolta dai diversi Docenti dell'Ateneo ai fini di un **monitoraggio** utile per:

- ✓ Avere una visione completa dei prodotti della ricerca di tutto il personale docente (strutturati e non strutturati) di Ateneo e dare evidenza del loro impegno individuale nella produzione scientifica. Ciò potrà consentire l'ingenerazione di un processo di premiazione dei più attivi nella ricerca (scatti tabellari, finanziamento di pubblicazioni ed iscrizioni a Conferenze, ...) e di incentivazione ai meno produttivi, a governare strategie, a far emergere eventuali nuove esigenze di pianificazione riguardo le attività di ricerca;
- ✓ Rispondere alle valutazioni obbligatorie sulla qualità (VQR) a cui l'Ateneo è periodicamente richiamato;



**UNIVERSITÀ GIUSTINO FORTUNATO**  
D.M. 18 aprile 2006 - G.U. n° 104 del 6/05/2006 - TELEMATICA

- ✓ Confrontare la produzione scientifica d'Ateneo ai diversi ranking nazionali e internazionali.

## **Finalità del database [RESETTLE](#) per i prodotti della ricerca.**

Il database [RESETTLE](#) consente di effettuare analisi ed estrazioni dati su tutti i prodotti della ricerca conferiti dai singoli Docenti.

Opportunamente strutturati e connessi, i dati si trasformano in informazione: i prodotti della ricerca (pubblicazioni, conferenze, brevetti, etc..) vengono collegati dinamicamente fra loro, ma anche agli autori, ai partecipanti e alle rispettive affiliazioni ed aree di afferenza, con la opportunità di introdurre classificazioni standard e personalizzate.





**UNIVERSITÀ GIUSTINO FORTUNATO**

D.M. 18 aprile 2006 - G.U. n° 104 del 6/05/2006 - TELEMATICA

I report e le statistiche prodotte dal sistema possono essere integrati da indicatori bibliometrici quali fattori d'impatto e citazioni, indicatori di prestazione KPI (Key Performance Indicators), nonché da criteri e parametri individuati dagli Organi D'Ateneo per la misurazione e la valutazione della qualità dell'attività di ricerca del proprio personale docente.

## **Database **RESETTLE** ed integrazione con fonti dati esterni**

Qualora necessario, le informazioni contenute nel database **RESETTLE** possono essere arricchite con i dati presenti in banche dati esterne. In particolare, al fine di effettuare una valutazione qualitativa della produzione scientifica, le pubblicazioni possono essere facilmente incrociate con indicatori bibliometrici e citazionali di Thomson Reuters (ISI) e di Elsevier (SCOPUS)



THOMSON REUTERS

**ISI**



Scimago Journal &amp; Country Rank

Le elaborazioni che possono essere effettuate si dividono in tre macro-categorie:

-



**UNIVERSITÀ GIUSTINO FORTUNATO**

D.M. 18 aprile 2006 - G.U. n° 104 del 6/05/2006 - TELEMATICA

- ❖ **Reportistica:** simile alla precedente, permette di generare un report stampabile con layout personalizzato;
- ❖ **Analisi:** consente di produrre pivot multidimensionali incrociando a piacere i dati riportati nella banca dati che possono essere opportunamente trattati per produrre grafici riepilogativi.

## Quali indicatori in **RESETTLE**?

La VQR è la procedura periodica di Valutazione della Qualità della Ricerca delle Università, condotta da ANVUR (Agenzia Nazionale di Valutazione del Sistema Universitario e della Ricerca) tramite un gruppo di esperti valutatori (GEV) distinti per area scientifica e finalizzata in particolare alla valutazione dei risultati della ricerca.

Il carattere statistico del database **RESETTLE** consentirà di estrarre i seguenti indicatori:

- *Numero di prodotti e relative tipologie per singolo docente valutabili ai fini della VQR e tra di essi individuazione dei più rilevanti;*
- *Soglie di raggiungimento dei contributi ammissibili per singolo docente tramite monitoraggio cadenzato prima del raggiungimento del periodo di riferimento di valutazione da parte dell'ANVUR.*





**UNIVERSITÀ GIUSTINO FORTUNATO**

D.M. 18 aprile 2006 - G.U. n° 104 del 6/05/2006 - TELEMATICA

Tali **indicatori verranno automaticamente estratti dalle informazioni archiviate nel database RESETTLE** in un file Excel riepilogativo di tutti i prodotti conferiti, previo aggiornamento periodico da parte dei singoli Docenti.

Il database **RESETTLE**, in questa sua corrente versione di release, intende tracciare e monitorare questi indicatori, consapevole che saranno indispensabili integrazioni/modifiche in futuro per adeguarsi alle evoluzioni fornite eventualmente dall'ANVUR.

## **Valori soglia e criterio di assegnazione di merito ai fini della VQR con riferimento ai dati della banca dati RESETTLE.**

Con riferimento al numero di pubblicazioni elegibili ai fini della VQR per ciascun Docente si adotta il seguente **criterio di assegnazione di merito**:

- **Eccellente**: numero di pubblicazioni VQR  $>5$ ;
- **Buono**: numero di pubblicazioni VQR  $>3$ ;
- **Sufficiente**: numero di pubblicazioni VQR  $=2$ ;
- **Insufficiente**: numero di pubblicazioni VQR  $<2$ .





**UNIVERSITÀ GIUSTINO FORTUNATO**  
D.M. 18 aprile 2006 - G.U. n° 104 del 6/05/2006 - TELEMATICA

**Azioni Correttive** per assegnazioni di tipo insufficienti e **Azioni Premiative** saranno prontamente comunicate ai Docenti interessati.

### **Monitoraggio della banca dati RESETTLE.**

Il database **RESETTLE** sarà soggetto a supervisione da parte della Commissione Ricerca, la quale consulerà periodicamente (con cadenza **xxxxxx**) l'attività di archiviazione a cui ogni Docente è tenuto ad ottemperare.

La Stessa potrà richiedere eventuali integrazioni e/o modifiche (se non sufficienti con gli obiettivi del monitoraggio) previa comunicazione via e-mail agli interessati.



**UNIVERSITÀ GIUSTINO FORTUNATO**  
D.M. 18 aprile 2006 - G.U. n° 104 del 6/05/2006 - TELEMATICA

## Accesso alla compilazione del database **RESETTLE**

**1° step** è necessario autenticarsi



Inserire le  
proprie

**Username**

**Password**

**Entra**



**UNIVERSITÀ GIUSTINO FORTUNATO**

**D.M. 18 aprile 2006 - G.U. n° 104 del 6/05/2006 - TELEMATICA**

credenziali d'Ateneo (Username e Password)

quindi cliccare sul pulsante Entra

## **Istruzioni per la compilazione del database [RESETTLE](#)**

**Ai fini della VQR**, i campi contrassegnati da **asterisco** sono obbligatori in [RESETTLE](#) e devono essere pertanto compilati.

Diversamente, è consigliata la compilazione del maggior numero di campi non obbligatori,

poiché sicuramente rilevanti per l'identificazione e la qualificazione del prodotto.

Si ricorda infatti che il database [RESETTLE](#) rappresenta una banca dati completa di tutti

i prodotti scientifici d'Ateneo e pertanto, allorquando possibile, si invita anche ad allegare



**UNIVERSITÀ GIUSTINO FORTUNATO**


D.M. 18 aprile 2006 - G.U. n° 104 del 6/05/2006 - TELEMATICA

la versione elettronica (pdf file) del prodotto registrato.

## Istruzioni per la compilazione dei metadati nel database **RESETTLE**

Dopo aver effettuato il login, per il conferimento dei propri prodotti della ricerca nel database d'Ateneo, è necessario entrare nella propria **Area Riservata** che abilita l'accesso ai seguenti metadati:

- Contributo in Rivista;
- Contributo in Volume;
- Libro;
- Contributo in Atti;

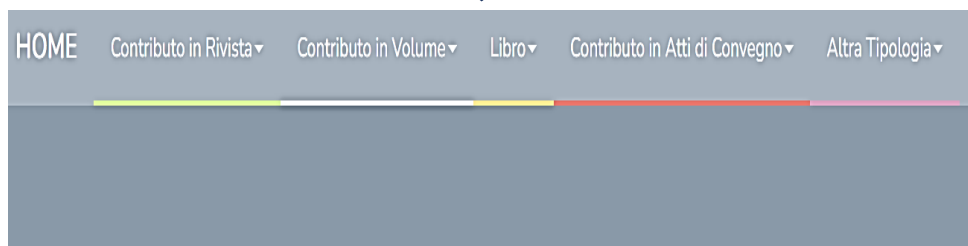






**UNIVERSITÀ GIUSTINO FORTUNATO**  
D.M. 18 aprile 2006 - G.U. n° 104 del 6/05/2006 - TELEMATICA

- Altra Tipologia.



Selezionare quindi il tipo di contributo in base al prodotto da conferire.

## Tipologia dei metadati nel database **RESETTLE**

La banca dati **RESETTLE** dei Docenti dell'Università Telematica Giustino Fortunato richiede dei metadati - ossia le informazioni di cui bisogna dotare questo archivio digitale per poterlo correttamente formare, gestire e conservare nel tempo – simili a quelli che comunemente gli stessi Docenti inseriscono nella propria area personale dei sistemi informativi del MIUR, e più dettagliatamente nella nota banca dati CINECA.

Sebbene quest'ultima rappresenta l'unico punto di ingresso per i docenti ed i ricercatori, strutturati e non strutturati, degli Atenei e degli Enti pubblici di ricerca, accreditati all'impiego dei servizi ministeriali per l'archiviazione ufficiali dei propri prodotti della ricerca, la banca dati interna **RESETTLE** costituisce un evidente valore aggiunto per l'Ateneo consentendo di effettuare analisi ed estrazioni dati su tutta la produzione scientifica dei Docenti affiliati.



**UNIVERSITÀ GIUSTINO FORTUNATO**

D.M. 18 aprile 2006 - G.U. n° 104 del 6/05/2006 - TELEMATICA

Si riporta qui di seguito un elenco indicativo dei principali metadati comuni alla maggior parte delle tipologie ammesse nella banca dati **RESETTLE** al fine di guidare gli utenti al corretto conferimento dei propri prodotti e di fornire una “**standardizzazione**” per quei **campi** in cui sembrerebbe esserci una discrezionalità dell’utente.

Metadati comuni alla maggior parte delle tipologie ammesse a VQR e archiviabili in <b>RESETTLE</b>	
* CAMPI OBBLIGATORI	
<b>CONTRIBUTO IN RIVISTA E PRODOTTI SIMILARI</b> ( <i>Articolo in Rivista, Recensione in Rivista, Scheda Bibliografica, Nota a Sentenza, Abstract in Rivista, Traduzione in Rivista</i> ).	
*Autore/i	<i>Gli autori devono essere inseriti nell’ordine esatto di presentazione sulla pubblicazione.</i> <b>Standardizzazione:</b> Cognome (spazio) iniziale del Nome (puntato); Cognome (spazio) iniziale de Nome (puntato) etc...  <b>Esempio:</b> Rossi M; Bianchi V.
* Titolo	<i>Inserire il titolo del contributo come riportato nell’ articolo pubblicato</i>



<b>* Titolo Rivista</b>	<p><i>Inserire il titolo intero della rivista ed eventualmente (consigliato ma non indispensabile) la sua Standard Abbreviation (ISO4)</i></p> <p><b>Esempio:</b> Journal of Applied Physics - J. Appl. Phys.</p>
<b>* Anno Pubblicazione</b>	<p><i>Nel caso di prodotti pubblicati ONLINE è necessario inserire l'anno di prima pubblicazione, ovvero l'anno della pubblicazione online.</i></p> <p><i>Nel caso di pubblicazione esclusivamente cartacea inserire l'anno di pubblicazione indicato nel manoscritto.</i></p> <p><i>Nel caso di entrambe le tipologie di pubblicazione (generalmente la cartacea segue quella online), le informazioni citazionali faranno riferimento all'anno riportato nei database WoS e/o Scopus o altre fonti ufficiali.</i></p>
<b>* Settore</b>	<p><i>Selezionare in base alla propria area una delle due seguenti opzioni dal menù a tendina:</i></p> <ul style="list-style-type: none"><li>- SETTORE BIBLIOMETRICO;</li><li>- SETTORE NON BIBLIOMETRICO.</li></ul>
<b>* Quartile (per BIBLIOMETRICI):</b>	<p><i>Opzione attiva solo nel caso si selezione al campo precedente della condizione: SETTORE BIBLIOMETRICO.</i></p> <p><i>In tal caso si richiede di inserire il corrispondente Quartile della rivista tra le 4 possibile presenti nel menù a tendina:</i></p> <ul style="list-style-type: none"><li>- Q1;</li><li>- Q2;</li><li>- Q3;</li><li>- Q4.</li></ul>



**UNIVERSITÀ GIUSTINO FORTUNATO**

D.M. 18 aprile 2006 - G.U. n° 104 del 6/05/2006 - TELEMATICA

	<i>L'indicatore citazionale deve essere coerente con l'informazione riportata in Scimago Journal Rank (<a href="https://www.scimagojr.com/journalrank.php">https://www.scimagojr.com/journalrank.php</a>) o Journal Citation Reports (Thomson Reuters)</i>
<b>*Tipo Pubblicazione (per NON BIBLIOMETRICI):</b>	<i>Opzione attiva solo nel caso si selezione al campo precedente della condizione: SETTORE NON BIBLIOMETRICO In tal caso si richiede di inserire il corrispondente contributi della rivista tra le 3 possibile presenti nel menù a tendina: - Contributo su rivista in Fascia A- ANVUR; - Contributo su rivista scientifica diversa da Fascia; - Altro</i>
<b>Ruolo</b>	<i>Selezionare dal menù a tendina 1 delle 3 opzioni: - Primo Autore; - Ultimo Autore; - Corresponding Author.</i>
<b>Anno di Accettazione</b>	<i>Inserire l'anno di accettazione quando risulti indicata dalla sede di pubblicazione poiché potrebbe in taluni casi differire dall'anno di pubblicazione</i>
<b>Lingua</b>	<i>Selezionare la lingua della pubblicazione.</i>
<b>Formato</b>	<i>Inserire il formato del prodotto che si sta depositando: - A stampa; - Online; - CD-Rom.</i>
<b>Volume</b>	<i>Inserire il numero del volume della collana, se presente sulla pubblicazione.</i>
<b>Fascicoli</b>	<i>Inserire l'eventuale fascicolo se indicato</i>
<b>Pagine</b>	<i>Inserire una delle seguenti possibilità: -il numero di pagina iniziale rispetto alla pubblicazione;</i>



**UNIVERSITÀ GIUSTINO FORTUNATO**

D.M. 18 aprile 2006 - G.U. n° 104 del 6/05/2006 - TELEMATICA

	<i>-il numero di pagina iniziale rispetto alla pubblicazione; - il numero totale solo se si tratta di monografie o di articoli che riportano soltanto la numerazione complessiva.</i>
<b>Article Number</b>	<i>Se fornito dalla sede di pubblicazione.</i>
<b>DOI</b>	<i>Inserire il codice DOI che si trova sul pdf allegato, sul sito dell'editore o nelle banche dati.</i>
<b>Url</b>	<i>Inserire la URL della pagina di pubblicazione dell'articolo. <b>Nel caso in cui sia stata inserita la URL della banca dati (import da WoS e/o da Scopus) questa deve essere sostituita con quella del sito dell'editore.</b></i>
<b>Referenza</b>	<i>Indicare se il prodotto è stato sottoposto a peer-review selezionando: - Sì, ma tipo non specificato; - Esperti anonimi; - Esperti non anonimi; - Comitato Scientifico; - Nessuno</i>
<b>Indicizzato da:</b>	<i>Indicare se il prodotto è indicizzato in una banca dati ufficiale riconosciuta dal MIUR, selezionando nel menù a tendina una delle seguenti opzioni: - Scopus; - Web of Science; - PubMed.</i>
<b>Con codice</b>	<i>Si ricorda che, ai fini della VQR, è indispensabile l'inserimento dei codici identificativi del prodotto nelle due banche dati per l'elaborazione delle informazioni e la collocazione del prodotto nella/e classe/i di merito individuate dai GEV.</i>





**UNIVERSITÀ GIUSTINO FORTUNATO**

D.M. 18 aprile 2006 - G.U. n° 104 del 6/05/2006 - TELEMATICA

	<p>Si ricorda che:</p> <p><i>Per Web of Science (WoS) il codice si trova all'interno della scheda descrittiva del prodotto, nel campo Accession Number:</i></p> <p><i>Per SCOPUS Il codice è contenuto nella URL del prodotto:</i></p> <p><b>Esempio:</b> ISI Web of Science (WOS) (Codice:000786587400005) Scopus (Codice:2-s2.0-95053548704)</p>
<b>Abstract</b>	<i>Inserire l'abstract della pubblicazione.</i>
<b>Lingua</b>	<i>Selezionare la lingua dell'abstract come compare nella pubblicazione.</i>
<b>Secondo Abstract</b>	<i>Se disponibile</i>
<b>Lingua</b>	<i>Se viene inserito un secondo abstract è suggerito selezionare la lingua corrispondente.</i>
<b>Parole chiave</b>	<i>Inserire le parole chiave (massimo 3, una per riga) rilevanti a descrivere il prodotto.</i>
<b>Altre informazioni</b>	<i>Varie ed eventuali note ritenute necessarie da segnalare relativamente al prodotto conferito</i>
<b>Congresso</b>	<i>Inserire il titolo che identifica il convegno.</i> <b><u>Standardizzazione:</u></b> <i>Acronimo Anno e Titolo:</i> <b>Esempio:</b> <b>TOP 2023, 11th Conference on "Times of Polymers (TOP) &amp; Composites"</b>
<b>Città Congresso</b>	<i>Inserire il luogo di svolgimento del congresso.</i>



**UNIVERSITÀ GIUSTINO FORTUNATO**

D.M. 18 aprile 2006 - G.U. n° 104 del 6/05/2006 - TELEMATICA

gg/mm/aa	<i>Inserire i giorni di svolgimento del congresso.</i>
Relazione	<i>Selezionare se trattasi di partecipazione legata a. - Invito; - Contributo.</i>
Info Editore	<i>Inserire il nome dell'editore come indicato sulla pubblicazione nonché la città dello stesso ed il Paese (dal relativo menù a tendina).</i>
Curatore del Volume	<i>Inserire il nome del curatore (o dei curatori) del volume se indicato/i sulla pubblicazione.</i>
Titolo del Volume	<i>Inserire il titolo del volume qualora il congresso sia dotato di un titolo distintivo che lo caratterizza, rispetto a quello generico, utilizzato per la sua identificazione. Generalmente si tratta di un titolo che ne indica il tema nello specifico. <b>Esempio:</b> Titolo generico: Call for paper 2022 – Università Giustino Fortunato Titolo volume: Transizione digitale: ricerca e sviluppo</i>
Titolo rivista	<i>Il campo può essere compilato quando il prodotto è un contributo in atti di congresso pubblicato in una rivista.</i>
Titolo della Serie	<i>Il titolo della collana è generalmente derivato dal repertorio ISSN</i>

**Confermare i dati inseriti cliccando il corrispondente tasto di inserimento, come indicato in alcuni esempi riportati in basso.**



**UNIVERSITÀ GIUSTINO FORTUNATO**  
D.M. 18 aprile 2006, G.U. n° 104 del 6/05/2006, TELEMATICA

Inserisci Articolo

Inserisci Contributo in atti

**Principi fondamentali riguardo il  
trattamento dei dati del database  
RESETTLE**

HOME

Area Riservata

Area Pubblica

Area Interesse






**UNIVERSITÀ GIUSTINO FORTUNATO**

D.M. 18 aprile 2006 - G.U. n° 104 del 6/05/2006 - TELEMATICA

Si sottolinea che il database d'Ateneo **RESETTLE**, è una banca dati di libera consultazione da parte di tutti i Docenti afferenti. Pertanto, è possibile consultare, accedendo, previo login, all' **Area Pubblica** che abilita l'accesso a tutti i prodotti conferiti da ciascun Collega nell'archivio digitale.

## Area Interessi nel database **RESETTLE**

Infine, si segnala che il database d'Ateneo **RESETTLE**, previo login, consente l'accesso all' **Area Interessi**





**UNIVERSITÀ GIUSTINO FORTUNATO**  
D.M. 18 aprile 2006 - G.U. n° 104 del 6/05/2006 - TELEMATICA

## Interessi Personali

Puoi aggiungere nuovi interessi con il pulsante 'Aggiungi'

Interessi Inseriti

Aggiungi

Salva Modifiche

in cui il Docente può liberamente inserire le informazioni che ritiene necessarie riguardo la propria produzione scientifica.

*Grazie per la*





UNIVERSITÀ GIUSTINO FORTUNATO

D.M. 18 aprile 2006 - G.U. n° 104 del 6/05/2006 - TELEMATICA

# *Vostra attenzione e la Vostra adesione\**

*\*Si invita a contattare l'Ufficio Ricerca per qualunque chiarimento o informazione eventualmente omessa per brevità nella presente guida.*